بررسی اقتصادی هزینههای ورزشی خانوار ایرانی در سالهای ۱۳۷۷ و ۱۳۸۰

دکتر فریبا عسکریان ٔ، دکتر افشار جعفری ٔ

۱و۲. استادیار دانشگاه تبریز

تاریخ دریافت مقاله:۸۵/۱۰/۲۷ تاریخ پذیرش مقاله:۸۶/۹/۱۰

چکیده

ورزش از بعد عملی و تماشایی بودن، به تولید و مصرف کالاها و خدمات ورزشی می انجامد که این امر سهم به سزایی در رشد صنعت ورزش کشورها بازی می کند. با توجه به اهمیت نقش مصرف کالاهای ورزشی در توسعه اقتصادی صنعت ورزش و روشن نبودن میزان آن در ایران، محقق بر آن شد تا با استفاده از پرسشنامههای بررسی هزینه خانوار، میزان هزینههای ورزشی خانوار شهری و روستایی، سرانه ورزشی و الگوی مصرف آن را به دست آورده و سهم آنرا از خانوار شهری و روستایی، سرانه ورزشی و الگوی مصرف آن را به دست آمده، ابتدا با استفاده از آمار توصیفی تنظیم، و سپس از طریق آزمون نسبتها، به طور یک طرفه و با استفاده از نمرات \mathbf{Z} در سطح \mathbf{A}^{*} /هـ بررسی شدند. نتایج به دست آمده حاکی است هزینههای ورزشی خانوادههای ایرانی در سال ۱۳۷۷ معادل \mathbf{A}^{*} میلیارد ریال \mathbf{A}^{*} /۱۷٪ کل هزینه خانوار، \mathbf{A}^{*} /۱۷٪ کل هزینه خانوار، \mathbf{A}^{*} /۱۷٪ کل هزینه بالا بودن میزان، نسبت به هزینههای و خوراکیها در سال \mathbf{A}^{*} /۱۷٪ کل می میزان به بالا بودن میزان تورم در کشور و عدم مشار کت متوسط در آمد سالانه خانوار نسبت به هزینهها، بالا بودن میزان تورم در کشور و عدم مشار کت درصد قابل توجه مردم در فعالیتهای ورزشی نسبت به سایر کشورهای پیشرفته اشاره داشت.

كليد واژههاى فارسى: صنعت ورزش، هزينه ورزشى خانوار، توليد ناخالص داخلى.

مقدمه

ورزش و تفریحات سالم در کشورهای توسعه یافته به عنوان یک صنعت مهم و عاملی اثر گذار در رشد اقتصاد ملی بسیار مورد توجه است و یکی از بزرگ ترین و در آمدزاترین صنایع در قرن بیست و یک، به شمار می رود. صنعت ورزش به سرعت جهانی شده و قلمرو آن همه جا را تسخیر کرده و در نقاط دور افتاده دنیا ریشه دوانده است تا میلیاردها انسان به روشهای گوناگون از آن بهره مند شوند (۱). این صنعت عملا" با همه جنبههای اقتصادی از رسانه های گروهی گرفته تا پوشاک، غذا، و تجهیزات در هم تنیده است و می تواند با تأثیرات اقتصادی مستقیم و غیر مستقیم مانند ایجاد اشتغال، در آمدزایی، تأثیر خانوار، جذب تماشاگر و گردشگری، شرط بندی، کاهش هزینه های درمان، ارتقاء سطح سلامتی و افزایش عملکرد کارکنان بر اقتصاد ملی کشورها اثر گذار باشد (۲). هر چند صنعت ورزش دارای بخش های متعددی است، اما همگی در یک نقطه یعنی تولید «محصول یکتای ورزش» اشتراک دارند. محصولات ورزشی به کالاها و خدمات، رویدادها، آموزش و اطلاعات ورزشی تقسیم می گردد (۳). هر کدام از محصولات ورزشی می تواند به نوبه خود بر روی ورزشی تولید ناخالص داخلی (GDP) و ارزش افزوده تأثیر بگذارد (۴).

امروزه به دلایل مختلفی همچون افزایش اوقات فراغت، گرایش شدید به تندرستی، رایج شدن شرکت در فعالیتهای ورزشی، افزایش در آمد خانوار، شیوع ورزش حرفهای، افزایش آگاهی مردم از بهداشت و سلامتی و کوتاه شدن زمان کار در بیشتر کشورهای توسعه یافته، ورزش اهمیت بیشتری پیدا کرده است (۷، ۶، ۵). مشارکت بیش از ۶۰ درصد مردم در فعالیتهای ورزشی و اختصاص یافتن بیش از ۹۰ درصد GDP ورزش به هزینههای ورزشی در برخی از کشورهای پیشرفته، موجب رشد چشمگیر این صنعت شده است؛ تا جایی که سرانه هزینه ورزشی برخی از کشورهای پیشرفته بیش از ۱۰۰ تا ۲۰۰ دلار است (۲). در برخی از کشورها مانند آلمان، فرانسه، سوئیس و کانادا، به ترتیب بیش از ۴۹، ۷۳/۹ و ۷۲ درصد مردم در فعالیتهای ورزشی شرکت می کنند (۹، ۸).

^{1.} Sports Industries

^{2.} Gross Domestic Product

از آنجا که میزان هزینههای ورزشی خانوار با میزان رواج ورزش در هر کشوری متناسب است (۲) و هر شرکت کننده یک خریدار محسوب می شود، بنابراین میزان هزینههای ورزشی خانوار به طور مستقیم به مشارکت مردم در ورزش ارتباط دارد. به عنوان مثال، میزان هزینه ورزشی خانوار استرالیایی، انگلیسی و اسکاتلندی در سال ۱۹۹۵ به ترتیب ۱/۱۰ ۲/۱۰ و ۸۲/۲ درصد کل هزینه خانوار این کشورها گزارش شده است (۱۲، ۱۱، ۱۱). هزینههای ورزشی امریکا، سوئیس، انگلستان، دانمارک و پر تغال به ترتیب ۹۵، ۹۱/۹، ۱/۹۷، ۹۵۸و و ۸۳/۲ درصد PDP بخش ورزش را به خود اختصاص می دهد (۱۴، ۱۳). در برخی از کشورها، مانند انگلستان و نیوزیلند نرخ رشد هزینههای ورزشی خانوار از رشد اقتصاد کشور کشورها، مانند انگلستان و نیوزیلند نرخ رشد هزینههای ورزشی خانوار از رشد اقتصاد کشور در نهایت میزان هزینههای ورزشی خانوار با میانگین در آمد یک کشور همخوانی دارد. به عنوان مثال کشورهایی که دارای در آمد متوسط به بالا هستند دارای سرانه ورزشی ۱۱۰ تا سرانه ورزشی ۱۰۰ تا سرانه ورزشی اسرانه ورزشی اسرانه ورزشی اسرانه ورزشی ۱۳۰ کشورهای استرالیا، کانادا، نیوزیلند، انگلستان و آمریکا با سرانه ورزشی ۱۳۰ کانادا، نیوزیلند، انگلستان و آمریکا با سرانه ورزشی ۱۳۰ کشورهای استرالیا، ۱۰۲۸/۵۴ دلار از این قبیل هستند (۱۶) (جدول ۱۰).

جدول ۱. میزان هزینه ورزشی خانوار در چند کشور منتخب

سرانه (دلار آمریکا)	سرانه (پول رایج)	میلیون (پول رایج)	پول رايج	كشور
147/44	110/94	46.14	دلار استراليا	استراليا
191/01	751/18	AY9/V	دلار كانادا	كانادا
174/44	794/11	957	دلار نيوزيلند	نيوزيلند
YAF/AF	11.779	۵۶۵/۱۰	پوند	انگلستان
۵۵۱/۲۶	221/16	141/144	دلار آمریکا	آمريكا

در کشوری مانند کانادا بیشترین هزینه ورزشی خانوار مربوط به شرط بندی های شناست که به دلیل محبوبیت این رشته است (۱۹). دیوید کاستلو (۱۹۹۹) اعلام نموده است که در بین سرانه هزینه های خانوار استرالیایی، ورزش و تفریحات بعد از خوراکی ها، حمل و نقل و مسکن، یعنی در رتبه چهارم اهمیت قرار دارد (۱۷). بنابراین رشد ۲۴ درصدی هزینه ورزشی خانوار استرالیایی در سال ۱۹۹۸ نسبت به سال ۱۹۹۳ نیز متأثر از همین موضوع می باشد (۱۸).

ولادیمیر آندرف میزان هزینه های ورزشی خانوار در مجارستان، دانمارک، ایتالیا، انگلستان و آلمان را به ترتیب ۴۶۷/۴ ۸۹/۱، ۴۶۷/۴، ۹۴۳۴/۹، ۱۳۰۳۵/۱ و ۱۴۹۵۴ میلیون دلار اعلام کرده است. بر اساس نظر وی هزینه های ورزشی خانوار با اندازه بازار کالاهای ورزشی هر کشور متناسب است (۱۳) و هزینه ورزشی خانوار در فرانسه، آلمان، ایتالیا، اسپانیا، سوئیس و انگلستان با بیش از هفت میلیارد دلار نشان دهنده بزرگی بازار کالاها و خدمات ورزشی این کشورهاست (۱۳۸۸).

با توجه به آنچه گذشت، گرایش رو به رشد مردم به ورزش از یکسو و نیاز به مصرف کالاها و خدمات ورزشی بیشتر از سوی دیگر، اهمیت بررسی هزینه های ورزشی خانوار را دو چندان کرده است. از آنجا که در این زمینه تاکنون هیچ گونه تحقیقی در ایران صورت نگرفته است، محقق بر آن شد تا با استفاده از پرسشنامه های بررسی هزینه خانوار بر اساس طبقه بندی CPC میزان هزینه های ورزشی خانوار شهری و روستایی، سرانه ورزشی و الگوی مصرف آن را به دست آورده و سهم آنرا از GDP ورزش و کشور در سال های ۱۳۷۷ و

روش شناسي تحقيق

این مطالعه از نوع تحقیقات توصیفی _ پیمایشی بوده و جمع آوری اطلاعات با استفاده از پرسشنامههای هزینه خانوار شهری و روستایی مرکز آمار، اطلاعات کتابخانه ملی ایران و وزارت فرهنگ و ارشاد اسلامی در هشت گروه پوشاک، کفش، انواع توپ، فراگیری ورزشهای مختلف، تهیه بلیط، ورودی حق عضویت، کرایه لوازم، کتابها، نشریات و سایر تجهیزات ورزشی مورد بررسی قرار گرفت.

به طور کلی هزینه مصرفی خانوار، شامل هزینه استفاده شده برای انواع وسیعی از کالاها و خدمات است که بر اساس طبقهبندی محوری محصولات (CPC) به موارد خوراکی و غیر خوراکی تقسیم می شود: الف) مواد خوراکی، نوشیدنی و دخانی و ب) مواد غیر خوراکی شامل: ۱. پوشاک و کفش، ۲.مسکن، آب و برق و سوخت، ۳. لوازم، وسایل و خدمات

خانوار، ۴. درمان و بهداشت، ۵. حمل و نقل و ارتباطات، ۶. تفریح، سرگرمی و خدمات فرهنگی و ۷. کالاها و خدمات متفرقه.

هزینه های ورزشی خانوار بخشی از هزینه های تفریح، سرگرمی و خدمات فرهنگی را در بخش مواد غیر خوراکی تشکیل می دهد که خود به هشت گروه شامل: پوشاک، کفش، انواع توپ، فراگیری ورزش های مختلف، تهیه بلیط، ورودی و حق عضویت، کرایه لوازم، کتابها، نشریات و سایر تجهیزات ورزشی تقسیم می شود (۲۲، ۲۱).

اطلاعات مربوط به هزینه خانوار در بخش نشریات ورزشی در دو قسمت روزنامهها و مجلات و کتابهای ورزشی، به ترتیب از وزارت فرهنگ و ارشاد اسلامی و مؤسسه نمایشگاه فرهنگی (خانهٔ کتاب) استخراج و با توجه به نسبت آنها به هزینه کل خانوار در بخش نشریات، مورد محاسبه قرار گرفت. جهت دسترسی به اطلاعات هزینه ورزشی خانوار در دیگر موارد، از نتایج طرح آمارگیری هزینه و درآمد خانوارهای شهری و روستایی سال های ۱۳۷۷ و ۱۳۸۰ استفاده گردید. بدین طریق میانگین هزینه ورزشی برای یک خانوار شهری و روستایی به دست آمد. سپس با استفاده از اطلاعات موجود درباره تعداد خانوارهای شهری و روستایی در سالهای مورد نظر، با حاصل ضرب هزینه ورزشی یک خانوار شهری و روستایی در تعداد خانوارهای موجود، و جمع نمودن آنها با یکدیگر مصرف کل ورزشی خانوار به دست آمد. با تقسیم نمودن اعداد فوق بر جمعیت افراد میزان سرانه ورزشی نیز حاصل گردید.

قابل ذکر است که جهت دستیابی به تغییرات واقعی هزینه ها بین سالهای ۱۳۷۷ و ۱۳۸۰ قیمت های سال ۱۳۷۷ به عنوان سال پایه در نظر گرفته شد و با تقسیم شاخص قیمت های سال ۱۳۷۷ بر سال ۱۳۷۰، و ضرب کردن نتیجه به دست آمده در هزینه ها، اثرات تورم از بین برده شد (۲۳). داده های به دست آمده در این تحقیق، ابتدا با استفاده از آمار توصیفی، تنظیم و مورد بررسی مقدماتی قرار گرفت. سپس با استفاده از آمار استنباطی غیر پارامتریک (آزمون نسبتها) به طور یک طرفه با استفاده از نمرات Z در سطح Z بررسی شدند.


نتایج و یافتههای تحقیق

میزان کل هزینههای ورزشی خانوارهای ایرانی در سال ۱۳۷۷ معادل ۵۰۹ میلیارد ریال است که ۰/۲۲ درصد از کل هزینه خانوار، ۴۰/۰۴ درصد از GDP ورزش و ۰/۰۱ درصد از GDP کشور را به خود اختصاص می دهد. بیشترین هزینه ورزشی خانوارهای شهری به ترتیب مربوط به کفش ورزشی (۴۲/۷۱ درصد)، پوشاک ورزشی (۴۰/۴۵ درصد) و بلیط، ورودی و حق عضویت (۸/۵۱ درصد) است. در حالی که کفش ورزشی (۷۲/۴۷ درصد)، پوشاک ورزشی (۱۹/۹۲ درصد)، پوشاک ورزشی خانوار روستایی را به خود اختصاص داده است (جدول ۲ و شکل ۱).

جدول ۲. میزان هزینه های ورزشی خانوار در سال ۱۳۷۷ (میلیارد ریال) (۲۵)

جمع	روستایی	شهری	نوع هزينه
144	۳۱	1.4	پوشاك ورزشي
754	117	107	كفش ورزشي
١٣	7	-11	انواع توپ و تور
17/4	•/4	١٧	هزینه فراگیری ورزش
4.14	•/4	۳٠	بلیط، ورودی و حق عضویت
۵/۹۵	./90	۵	کرایه و نشریات ورزشی
A/V	·/V	٨	كتابها و نشريات ورزشي
۳۱	٧	44	ساير تجهيزات
۵۰۹	104	400	جمع کل

سرانه ورزشی هر خانوار و فرد ایرانی در سال ۱۳۷۷ به ترتیب برابر با ۴۰۹۷۹ ریال و ۴۰/۱۰ ریال بر آورد شد. هزینه های ورزشی خانوارهای ایرانی سال ۱۳۸۰ با ۶۵۱ میلیارد ریال ۲۲/۷۱ درصد از GDP ورزش و ۲۰/۰ درصد از GDP کشور را به خود اختصاص می دهد. هزینه های خانوار نسبت به سال ۱۳۷۷ به میزان ۱۴۲ میلیارد ریال افزایش نشان می دهد. در حالی که، با احتساب تورم تنها در حدود ۱۶/۷۴ درصد افزایش داشته است.

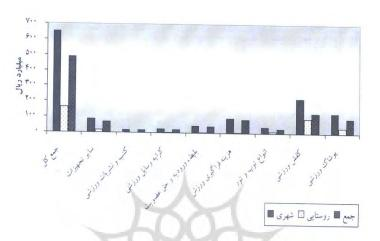


شکل ۱. میزان هزینههای شهری و روستایی در سال ۱۳۷۷

بیشترین هزینه ورزشی خانوارهای شهری به ترتیب مربوط به کفش ورزشی (۲۶/۳۰ درصد)، پوشاک ورزشی (۱۹/۶۱ درصد) و هزینه فراگیری ورزشهای مختلف (۱۸/۰۸ درصد) است. اما در خانوارهای روستایی هزینه کفش ورزشی (۵۷/۰۵ درصد)، پوشاک ورزشی (۲۰/۲۸ درصد) و سایر تجهیزات (۱۰/۷۸ درصد) به ترتیب از بیشترین سهم ممکن برخوردارند (جدول۳ و شکل ۲).

جدول۳. میزان هزینههای ورزشی خانوار در سال ۱۳۸۰ (میلیارد ریال) (۲۶)

جمع	روستايي	شهری	نوع هزينه
۱۲۸	777	90	پوشاك ورزشي
777	94	177	كفش ورزشي
۳۷	٩	۲۸	انواع توپ و تور
9.4	۴	М	هزینه فراگیری ورزش
40	۲	۴۳	بلیط، ورودی و حق عضویت
74	٣	71	کرایه و نشریات ورزشی
۱۷	١	18	کتابها و نشریات ورزشی
۸۶	١٨	۶۸	ساير تجهيزات
801	184	۴۸۷	جمع کل

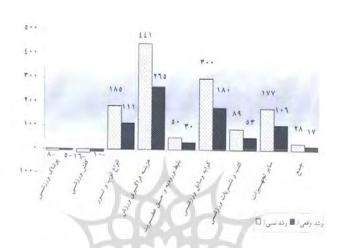


شکل ۲. میزان هزینههای شهری و روستایی در سال ۱۳۸۰

سرانه ورزشی هر خانوار و فرد ایرانی در سال ۱۳۸۰ به ترتیب برابر با ۴۴۷۹۳ ریال و ۱۰۰۲۹ ریال بدون ریال بر آورد شد. مقدار سرانه برای هر خانوار و فرد ایرانی نسبت به سال ۱۳۷۷ بدون احتساب تورم به ترتیب ۹/۳ درصد و ۲۱/۸۴ درصد رشد داشته است. این میزان با احتساب تورم به ترتیب در حدود ۵/۵۸ و ۱۳/۱۱ درصد افزایش داشته است. دادههای مربوط به هزینههای ورزشی خانوار به تفصیل در جدول ۴ و شکل ۳ آمده است.

جدول ۴. مقایسه هزینه های ورزشی خانوار در سال های ۱۳۷۷ و ۱۳۸۰ (* میلیارد ریال)

رشد واقعي ٪	رشد نسبی٪	تغييرات	تغييرات	184. *	177Y *	نوع هزينه
	1 111	واقعي*	ا نسبی*	1	100	
− ۴/ V δ	-V/¶ \	− \$ / \$	-11	١٢٨	144	پوشاك ورزشي
-9/۵۵	-10/91	-۲۵/۲	-47	777	154	كفش ورزشي
11.///	114/84	14/4	74	٣٧	١٣	انواع توپ و تور
754/11	441/17	40	٧٥	97	۱۷	هزینه فراگیری ورزش
٣٠	۵۰	٩	۱۵	40	٣٠	بلیط، ورودی و
						حق عضويت
۱۸۰	٣٠٠	۱۰/۸	١٨	74	۶	كرايه وسايل ورزشي
۵۳/۳۳	۸۸/۸۹	۴/۸	٨	١٧	٩	كتابها، نشريات ورزشي
1.5/40	177/47	44	۵۵	۸۶	۳۱	ساير تجهيزات
19/14	47/4	۸۵/۲	147	801	۵۰۹	جمع



شکل ۳. میزان رشد نسبی و رشد واقعی هزینههای خانوار ۱۳۸۰ نسبت به ۱۳۷۷

بحث و نتیجهگیری

افزایش در آمد، کاهش بیکاری و ارتقاء سهم تجارت، از جمله مهم ترین سیاستهای اقتصادی هر کشور، به شمار می آیند. این امر یکی از اهداف برنامه توسعهای ایران نیز محسوب می شود که نشان دهنده اهمیت شناخت ظرفیتهای موجود در بخشهای مختلف اقتصادی از جمله صنعت ورزش می باشد.

در آمد اقتصادی هر کشور به طور مستقیم به میزان تولید و تقاضا وابسته است. در نتیجه، بررسی و شناخت اثرات هر یک از اجزای تقاضای نهایی (مصرف خانوارها، دولت، سرمایه گذاری و صادرات) بخشهای مختلف اقتصادی کشور در نشان دادن نقش و اهمیت آن بخش در اقتصاد کل کشور بسیار راهگشا میباشد. نتایج این تحقیق نشان دهنده سهم ناچیز هزینههای ورزشی از کل هزینههای خانوار ایرانی میباشد که به طور معناداری کمتر از کشورهای پیشرفته است. سهم ناچیز مشارکت ورزشی افراد بالای ۶ سال ایران (۳۱/۷ درصد) را می توان به عنوان عامل اصلی کاهش هزینههای ورزشی خانوارهای ایرانی به شمار آورد (۲۴). زیرا هزینههای ورزشی خانوار و میزان مشارکت ورزشی تا حد زیادی به هم

وابسته هستند (۸). در تأیید این مطلب می توان به مقایسه هزینه های ورزشی نسبت به کل هزینه های خانوار اسکاتلندی (۲/۷۵ درصد)، انگلیسی (۲ درصد)، کانادایی (۱/۴۶ درصد)، نروژی ۱/۲۴ و ایرانی (۱/۱۰ درصد) و سهم مشارکت ورزشی آنها اشاره داشت (۲۰، ۱۲، ۱۱، ۱۱). بر اساس مطالعات انجام شده در کشورهایی که دارای میانگین در آمد بالاتری هستند، به علت رفاه بیشتر، گرایش مردم به ورزش و تفریحات سالم نیز بیشتر و در نتیجه هزینه های ورزشی خانوار هم بیشتر است (۲۱). به طور مثال، سرانه هزینه های ورزشی خانوار هم بیشتر است (۲۱). به طور مثال، سرانه هزینه های ورزشی خانوار ایرانی است.

در برخی از کشورهای جهان، همچون انگلستان و نیوزیلند به دلیل محبوبیت و اهمیت چشمگیر ورزش در بین مردم، حتی رشد هزینههای ورزشی خانوار نسبت به رشد اقتصادی این کشورها بیشتر گزارش شده است (در انگلستان ۷/۳ به ۲/۷ درصد و در نیوزیلند ۶/۳ به ۳/۵ درصد) (۲)، در حالی که رشد واقعی هزینههای ورزشی خانوار ایرانی نسبت به رشد اقتصادی کشور از سال ۱۳۷۷ تا ۱۶/۷۴ درصد نسبت به ۶۱/۵ درصد بوده است.

بالا بودن سهم هزینه هایی همچون مسکن و خوراکی ها در سبد هزینه های خانوار، پایین بودن میزان متوسط در آمد سالانه خانوار نسبت به هزینه ها، بالا بودن میزان تورم در کشور و عدم مشارکت درصد قابل توجه مردم در فعالیت های ورزشی نسبت به سایر کشورهای پیشرفته، از جمله دلایل پایین بودن سهم هزینه های ورزشی از کل هزینه های خانوار است.



منابع:

- الگوی محاسبه محصول ناخالص داخلی روش هزینه (۱۳۷۵)، جلد اول، مرکز آمار.
- ۲. الگوی محاسبه محصول ناخالص داخلی روش تولید (۱۳۷۵)، جلد اول، مرکز آمار.
- محتشم دولتشاهی، طهماسب (۱۳۸۰). نظریهها و سیاستها در اقتصاد کلان. تهران، نشر پشوتن. چاپ چهارم.
 - ۴. رجب زاده، احمد (۱۳۸۱). بازی و ورزش. تهران، دفتر طرحهای ملی وزارت فرهنگ و ارشاد اسلامی.
 - ۵. محاسبه هزینه های خانو ار (۱۳۷۷)، مرکز آمار ایران.
 - ⁹. محاسبه هزینه های خانو ار (۱۳۸۰)، مرکز آمار ایران.

- 7. Parks, J.B., Zanger, B.R.K. and Quarterman, J. (1998), Contemporary Sport Management. Champaign, Human Kinetics.
- Sanderson, K., Harris, F., Russel, S., and Chase, S. (2000), "The Economic Benefits of Sport: A Review". Business and Economic Research.
- Pitts, B.G., and Stotlar, D.K. (1996), Fundamentals of sport marketing.
 Morgantown, WV: Fitness Information Technology.
- Cambridge Econometrics. (2002) Evaluating the Regional Economic Impact of Sport the proposed Model Framework, An Interim Report Submitted Sport England.
- Barros, C.P., Ibrahimo and Szymanski. (2000), Transatlantic Sport. Conference held in Libson.
- 12. Change-Kyu, K. (1997), The Development of Sports Industry in Korea and their Tasks, 1st Sports Industry Seminar.
- 13. Chan, D., Ho, A., Tam, J., Wong, A., Wong, D. Sport Industry.
- Andreff, W. (1994). "The economic of sport in Europe: financing and economic impact". (14 th) Informal Meeting of European Sport Ministers, Strasbourg: Council of Europe.
- House of Commons Canada (2004), Sport in Canada: Leadership,
 Partnership and Accountability, Everybody's Business.
- Common wealth of Australia. (221), Game Plan 2006. Sport and Tourism Division, Department of Industry, Science and Resource.
- 17. The Economic Impact of Sport in Scotland 1995, (1998), Leisure Industries Research Center, University of Sheffield and Sheffield Hallm.
- The Value of Sports Economy in the Regions. (2003), The Case of the NorthWest. WWW. Sport development. Org. UK/downloads/research/economy/ Sport Eng-June03.pdf.
- Andreff, W. (1997), Sport Financing in Europe- Toward a trans formation in 21st century, Published at. Sport, Media and Civil Society.
- Meek, A. (1997). An Estimate of the Size and Supported Economic Activity of the Sport Industry in the United States, Industry Analysis, Sport Marketing Quarterly, 6(4): 15-21.

- 21. Nana, G., Sanderson, K., and Goodehid, M. (2002). "Economic Impact of Sport", *Business and Economic Research*.
- 22. Brown, M. and Nagel, M. (2002). "The Size of the Sport Industry in the United States: Understanding the Methodologies". In European Association for Sport Management (Ed.), 10th European Sport Management Congress: Future of Sport Management Proceedings. Firenze: Italy: EASM.
- 23. Costello, D. Responsible Service of Gambling: An Industry Perspective.
- Sport and Recreation in Australia.
 WWW.Sport.Act.gov.au/docs/srmcbrochure.pdf.
- 25. Statistics Canada. (2004). Statistics Canada survey of household expenditure.
- 26. Statistics Norway (2004). Consumer expenditure in sport 2003.

مروب گاه علوم ان این ومطالعات فرسخی پرتال جامع علوم ان این